^{현대모비스} 2023년 3분기 경영실적

MOBIS

2023.10.27



Disclaimer

본 자료는 2023년 3분기 실적에 대한 외부감사인의 회계 검토가 완료되지 않은 상태에서 투자자 여러분들의 편의를 위하여 작성된 자료로서, 제시된 자료의 내용 중 일부는 회계 검토 과정에서 변경될 수 있음을 양지하시기 바랍니다.

또한, 본 자료에는 일정한 "장래예측진술(forward-looking statements)"이 포함되어 있고, 이러한 장래예측진술은 경영진의 현재 기대 또는 생각, 계획은 물론 현재 경영진들에게 제공된 정보를 토대로 가정된 사항들에 기초하여 이루어진 것입니다. 위 장래예측진술은 과거가 아닌 미래의 사건과 관계된 사항으로 회사의 향후 예상되는 경영현황 및 재무실적을 의미하고, "전망", "추진", "계획", "전략" 등과 같은 단어를 포함하여 표현되었습니다. 위 장래예측진술은 향후 경영환경의 변화 등에 따라 영향을 받으며, 본질적으로 불확실성을 내포하고 있고, 이러한 불확실성으로 인하여 실제 미래 실적은 장래예측진술에 기재되거나 암시된 내용과 중대한 차이가 발생할 수 있습니다.

또한, 향후 전망은 본 자료 작성일 현재를 기준으로 작성된 것이며 현재 시장상황과 회사의 경영방향 등을 고려한 것으로 향후 시장환경의 변화와 전략 수정 등에 따라 변경될 수 있으며, 별도의 고지 없이 변경될 수 있습니다. 새로운 정보, 미래의 사건 기타 원인이 발생한다고 하여, 회사가 장래예측진술을 보완하거나 보충할 어떠한 의무도 부담하지 않습니다. INDEX





| 01 | 02 | 03 |
|--------------------------------|---|--------|
| Highlights | 재무 실적 | R&D 5 |
| | • 손익 계산서 • 부문별 손익 • 주요 수익/비용 • 지역별 매출/손익 | • R&D |
| 04 | 05 | 06 |
| Non-captive 수주 | Non-captive 수주 전략 | In-org |
| • Non-captive 수주 실적 및 연간 계획 | | 글로벌 |
| | | н |

R&D 및 CAPEX

• R&D 비용 및 CAPEX 등

| In-organic 투자 및 |
|-----------------|
| 글로벌 협업 현황 |

* 별첨

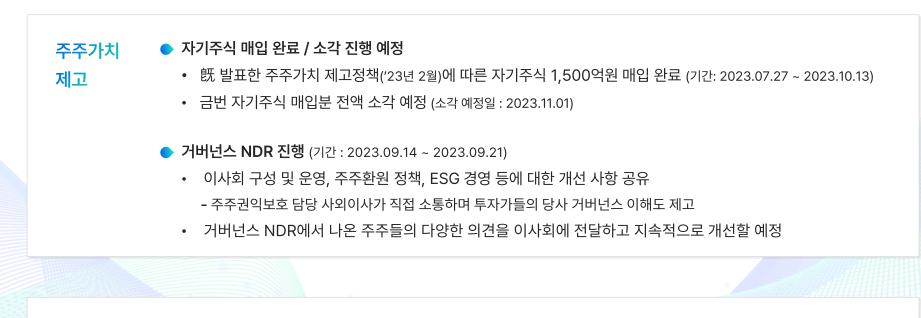
- 재무상태표
- 손익 계산서 (분기별)
- 부문별 손익 (분기별)
- 지역별 손익 (분기별)

1. Highlights





1. Highlights



주요 성과 ● 독일 'IAA 모빌리티 2023' : 'MOBIS MOBILITY MOVE 2.0' 주제로 유럽 시장 전략 발표

- 전동화 핵심부품, 차세대 샤시 기술, 커넥티비티 등 3대 솔루션을 바탕으로 유럽 모빌리티 시장 공략 예정
- 유럽 지역, 올해 수주 목표 지난해 대비 2배 이상 증가 & '30년까지 연 평균 30% 이상의 매출 성장 목표

● 폭스바겐에 핵심 전동화 부품 배터리시스템 (BSA, Battery System Assembly) 수주

- 스페인에 신규 생산 거점을 마련해 공급할 계획이며, 폭스바겐 차세대 전기차 전용 플랫폼에 탑재 예정
- 전동화 부품 양산 경쟁력을 인정받은 성과이며, 글로벌 전동화 시장 공략을 위한 안정적인 기반을 갖춤

HYUNDAI

MOBIS

2. 재무 실적 **손익 계산서**

| | '2: | 2년 | '23년 | | | | | | | |
|----------------|---------|---------|---------|---------|---------|------------------------|-------|---------|--|--|
| (단위 : 억원) | 3Q | 3분기 누적 | 1Q | 2Q | ЗQ | 증감률 전년비 전분기비 | | 3분기 누적 | | |
| 매출액 | 132,955 | 369,118 | 146,670 | 156,849 | 142,302 | 7.0% | -9.3% | 445,822 | | |
| 매출총이익 | 15,773 | 42,079 | 14,303 | 17,408 | 17,650 | 11.9% | 1.4% | 49,360 | | |
| 영업이익 | 5,760 | 13,662 | 4,181 | 6,638 | 6,902 | 19.8% | 4.0% | 17,721 | | |
| 이익률 | 4.3% | 3.7% | 2.9% | 4.2% | 4.9% | 0.6%p | 0.7%p | 4.0% | | |
| 법인세 차감전 순이익 | 9,393 | 27,369 | 10,407 | 12,521 | 13,223 | 40.8% | 5.6% | 36,150 | | |
| 당기순이익 | 5,599 | 18,507 | 8,418 | 9,320 | 9,981 | 78.3% | 7.1% | 27,719 | | |
| 이익률 | 4.2% | 5.0% | 5.7% | 5.9% | 7.0% | 2.8%p | 1.1%p | 6.2% | | |

2. 재무 실적 **부문별 손익**

| (단위 : 억원) | | '22년 3Q | '23년 2Q | '23년 3Q | 증 경 전년비 | វ률 전분기비 |
|-----------|------|---------|---------|---------|-------------------|-------------------|
| | 전동화 | 24,919 | 37,436 | 27,236 | 9.3% | -27.2% |
| | 부품제조 | 23,246 | 27,590 | 27,613 | 18.8% | 0.1% |
| 모듈 및 | 모듈조립 | 57,794 | 64,852 | 59,721 | 3.3% | -7.9% |
| 고 일 | 매출액 | 105,960 | 129,878 | 114,571 | 8.1% | -11.8% |
| | 영업이익 | -277 | 956 | 146 | 흑자전환 | -84.8% |
| | 이익률 | -0.3% | 0.7% | 0.1% | 0.4%p | -0.6%p |
| | 매출액 | 26,996 | 26,971 | 27,732 | 2.7% | 2.8% |
| A/S | 영업이익 | 6,037 | 5,681 | 6,756 | 11.9% | 18.9% |
| | 이익률 | 22.4% | 21.1% | 24.4% | 2.0%p | 3.3%p |
| | 매출액 | 132,955 | 156,849 | 142,302 | 7.0% | -9.3% |
| 합계 | 영업이익 | 5,760 | 6,638 | 6,902 | 19.8% | 4.0% |
| | 이익률 | 4.3% | 4.2% | 4.9% | 0.6%p | 0.7%p |

모듈 및 핵심부품

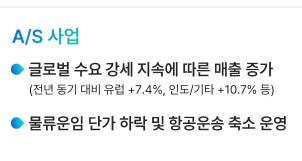
전동화 매출 증가 · 친환경차 생산량 증가 (전년 동기 대비 xEV +17.4%, BEV +14.5%)

HYUNDAI

MOBIS

● 모듈조립/부품제조 매출 증가

- 완성차 생산물량 증가 (전년 동기 대비 +1.2%)
- SUV 생산 비중* 및 고부가가치 핵심부품 확대 적용 등 제품 믹스 효과 지속 * '22.3Q : 54.8% → '23.3Q : **57.2**%
- 므랴 즈기 미 스이서 개서 하도 이
- 물량 증가 및 수익성 개선 활동으로
 영업이익 흑자전환



2. 재무 실적 **주요 수익/비용**





경상개발비 증가
 연구인력 증가 (미래 성장 동력 확보) 등

● 운반보관비 축소

● **인건비 증가** (+353억)

2. 재무 실적 **지역별 매출/손익**



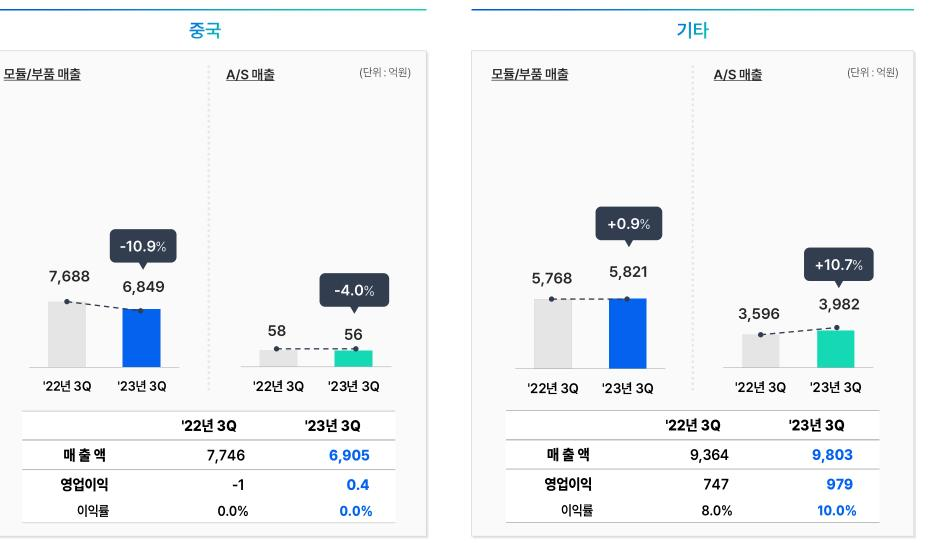


모듈/부품 매출 <u>A/S 매출</u> +5.5% 24,430 23,166 '22년 3Q '23년 3Q '22년 3Q 매출액 33,346 영업이익 1,263 이익률 3.8% * 지역별 영업이익은 연결조정 제외

미주

2. 재무 실적 **지역별 매출/손익**



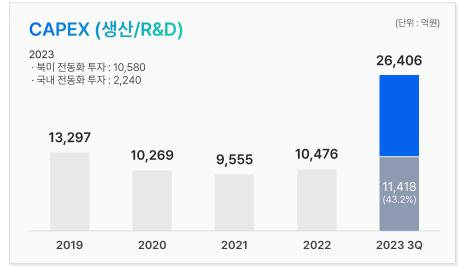


* 지역별 영업이익은 연결조정 제외

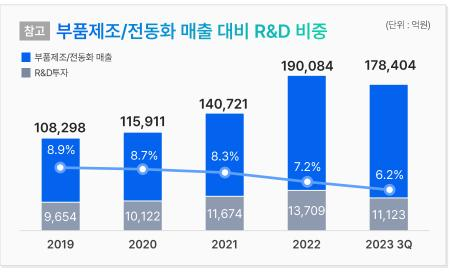
3. R&D 및 CAPEX



* 2023년 계획는 국내 연결 사외자 제외가







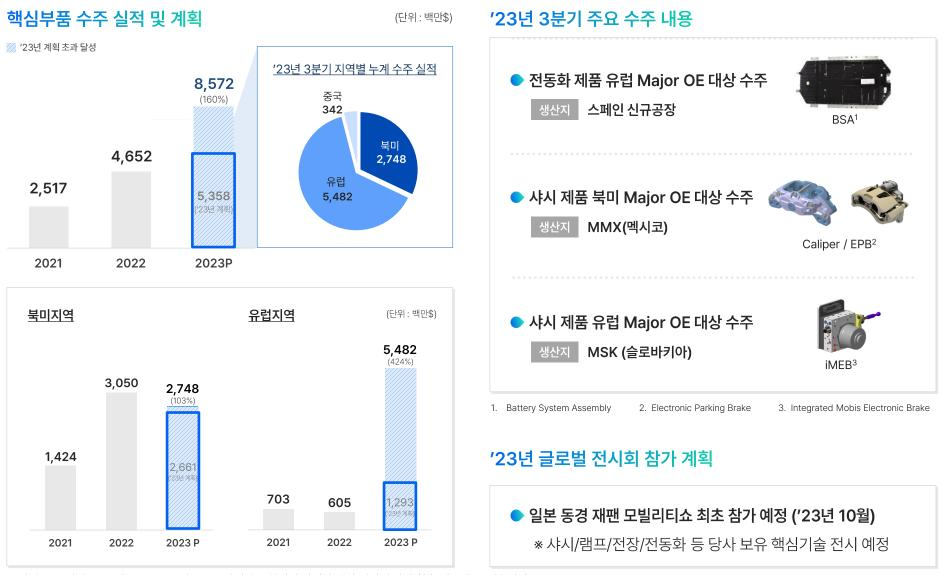
* R&D투자는 모듈조립, 부품제조 및 전동화 투자를 포함

нушпряі

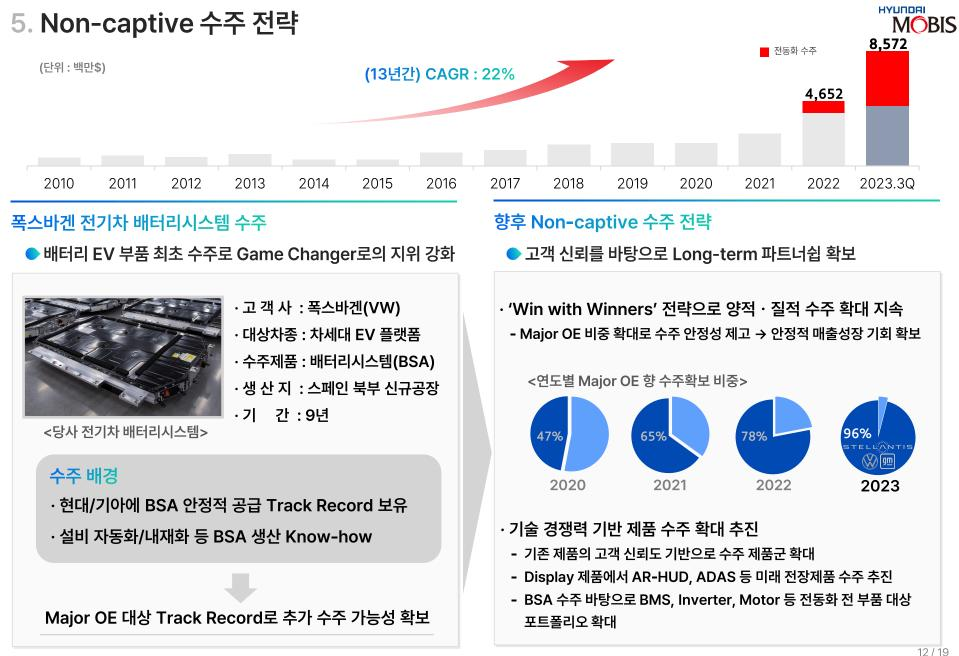
MOBIS

4. Non-Captive 수주

MOBIS



*상기 수주 실적은 "고객 수주 통보" 기준으로 작성된 수치이며 완성차 생산 실적에 따라 향후 변동될 수 있습니다.



6. In-organic 투자 및 글로벌 협업 현황



| | | | 투자 및 협업 내용 | |
|------|-----|--|------------------------------------|--|
| '19년 | 3월 | Yandex (러시아) | 협력 MOU 체결 | 자율주행 플랫폼 공동개발 및 로보택시 시범 운영 |
| | 9월 | Obsidian (미국) | 지분투자 (\$2백만) | 열화상 센서(나이트비젼) 활용 외부 영상 인식 |
| | 10월 | Velodyne (미국) | 지분투자 (\$50백만) 및 사업협력 | 자율주행용 라이다 개발 |
| '20년 | 3월 | Motional (미국) | 지분투자 (\$400백만) | 레벨 4~5 자율주행 소프트웨어 플랫폼 기술개발 |
| | 6월 | ACVC 파트너스 및 MOTUS 벤처스 (미국) | 지분투자 (\$14백만) | 미국 실리콘밸리 소재 테크 펀드 (ACVC \$10백만, MOTUS \$4백만) |
| | 11월 | HMGICS (싱가포르) | 지분투자 (\$56백만) | 현대차그룹 글로벌 혁신 센터 ('20년 \$23백만, '21년~'23년 \$33백만) |
| '21년 | 1월 | 현대오트론 (한국) | 영업양수 (₩1,300억) | 반도체 사업 내재화를 통한 제어기 사업역량 제고 |
| | 1월 | 제로원 2호 펀드 설립 참여 | 지분투자 (₩30억) | 모빌리티, EV, 수소 등 미래 신사업 영역 스타트업 대상 투자 |
| | 4월 | Supernal (미국) | 지분투자 (\$310백만) | AAM 사업 진출 ('21년 \$74백만, '22년 \$115백만, '23년 \$121백만) |
| | 6월 | Boston Dynamics (미국) | 지분투자 (\$220백만) | 자율주행 등 신사업 시너지 제고, 로보틱스 투자 |
| | 9월 | 배터리셀 JV 지분 투자 (인도네시아) | 지분투자 (\$89백만) | LG 에너지솔루션과 배터리셀 합작 공장 설립 |
| | 12월 | Zendar (미국) | 지분투자 (\$4백만) | 자율주행용 이미징 레이더 개발 |
| '22년 | 6월 | 신사업 투자 법인 설립 (미국) | 지분투자 (\$231백만) | 미래 신사업 분야 투자 및 관리 |
| | 8월 | LightIC (미국) | 지분투자 (\$8.7백만) | 차세대 반도체형 라이다 기술 확보 |
| | 10월 | Envisics (영국) | 지분투자 (\$30백만) 및 사업협력 | 증강현실 기반 HUD 글로벌 사업 확대 |
| | 10월 | AI 연구소 설립 (미국) | 지분투자 (\$85백만) | 로보틱스 사업 경쟁력 제고 |
| '23년 | 6월 | 배터리셀 JV 지분 투자 ¹ (미국) | 지분투자 (₩3,240억) | SKON과 배터리셀 합작 공장 설립 ('23년 2,430억, '24년 810억) |
| | | | 지분투자 (₩2,861억) | LGES와 배터리셀 합작 공장 설립 ('23년 816억, ~'26년 2,045억) |
| | | | | |

1. 미국 신사업 투자 법인 증자를 통한 간접 투자 형태

* 별 첨

재무상태표



| (단위 : 억원) | '21년 | '22년 | '23년 3Q | 차이 | 증감률 |
|-----------|-----------|----------|----------|----------|----------|
| 유동자산 | 235,524 | 256,597 | 262,183 | 5,586 | 2.2% |
| (현금유동성) | (108,405) | (97,314) | (96,401) | (-913) | (-0.9%) |
| 비유동자산 | 279,302 | 297,470 | 325,972 | 28,502 | 9.6% |
| 자산총계 | 514,825 | 554,067 | 588,155 | 34,088 | 6.2% |
| 유동부채 | 100,770 | 114,762 | 122,042 | 7,280 | 6.3% |
| (단기차입금) | (15,845) | (17,815) | (15,815) | (-2,001) | (-11.2%) |
| 비유동부채 | 60,481 | 61,229 | 61,667 | 438 | 0.7% |
| (장기차입금) | (15,875) | (14,620) | (8,677) | (-5,943) | (-40.7%) |
| 부채총계 | 161,251 | 175,991 | 183,710 | 7,719 | 4.4% |
| (자본금) | (4,911) | (4,911) | (4,911) | | |
| 자본총계 | 353,575 | 378,076 | 404,445 | 26,369 | 7.0% |
| 부채비율 | 45.6% | 46.5% | 45.4% | (-1.1%P) | (-2.4%) |

손익 계산서 (분기별)



| (단위 : 억원) | | | '22년 | | '23년 | | | | |
|----------------|---------|---------|---------|---------|---------|---------|---------|---------|---------|
| (한지·작전) | 1Q | 2Q | 3Q | 4Q | 합 계 | 1Q | 2Q | 3Q | 합 계 |
| 매출액 | 113,082 | 123,081 | 132,955 | 149,945 | 519,063 | 146,670 | 156,849 | 142,302 | 445,822 |
| 매출총이익 | 12,437 | 13,869 | 15,773 | 17,793 | 59,872 | 14,303 | 17,408 | 17,650 | 49,360 |
| 영업이익 | 3,869 | 4,033 | 5,760 | 6,604 | 20,265 | 4,181 | 6,638 | 6,902 | 17,721 |
| 이익률 | 3.4% | 3.3% | 4.3% | 4.4% | 3.9% | 2.9% | 4.2% | 4.9% | 4.0% |
| 법인세 차감전 순이익 | 7,418 | 10,559 | 9,393 | 6,257 | 33,626 | 10,407 | 12,521 | 13,223 | 36,150 |
| 당기순이익 | 5,210 | 7,697 | 5,599 | 6,366 | 24,872 | 8,418 | 9,320 | 9,981 | 27,719 |
| 이익률 | 4.6% | 6.3% | 4.2% | 4.2% | 4.8% | 5.7% | 5.9% | 7.0% | 6.2% |

MOBIS

부문별 손익 (분기별)

| (단위 : 억원) | | '22년 | | | | | | '23년 | | | |
|-----------|------|---------|---------|---------|---------|---------|---------|---------|---------|---------|--|
| (, | | 1Q | 2Q | 3Q | 4Q | 합 계 | 1Q | 2Q | 3Q | 합 계 | |
| | 전동화 | 18,860 | 21,011 | 24,919 | 31,969 | 96,759 | 33,269 | 37,436 | 27,236 | 97,941 | |
| | 부품제조 | 20,852 | 23,046 | 23,246 | 26,181 | 93,325 | 25,261 | 27,590 | 27,613 | 80,463 | |
| 모듈 및 | 모듈조립 | 49,849 | 54,644 | 57,794 | 64,595 | 226,882 | 61,833 | 64,852 | 59,721 | 186,407 | |
| 핵심부품 | 매출액 | 89,560 | 98,701 | 105,960 | 122,744 | 416,965 | 120,363 | 129,878 | 114,571 | 364,812 | |
| | 영업이익 | -355 | -475 | -277 | 1,789 | 683 | -1,170 | 956 | 146 | -68 | |
| | 이익률 | -0.4% | -0.5% | -0.3% | 1.5% | 0.2% | -1.0% | 0.7% | 0.1% | -0.02% | |
| | 매출액 | 23,522 | 24,379 | 26,996 | 27,201 | 102,098 | 26,307 | 26,971 | 27,732 | 81,010 | |
| A/S | 영업이익 | 4,223 | 4,508 | 6,037 | 4,815 | 19,583 | 5,351 | 5,681 | 6,756 | 17,789 | |
| | 이익률 | 18.0% | 18.5% | 22.4% | 17.7% | 19.2% | 20.3% | 21.1% | 24.4% | 22.0% | |
| | 매출액 | 113,082 | 123,081 | 132,955 | 149,945 | 519,063 | 146,670 | 156,849 | 142,302 | 445,822 | |
| 합계 | 영업이익 | 3,869 | 4,033 | 5,760 | 6,604 | 20,265 | 4,181 | 6,638 | 6,902 | 17,721 | |
| | 이익률 | 3.4% | 3.3% | 4.3% | 4.4% | 3.9% | 2.9% | 4.2% | 4.9% | 4.0% | |

지역별 손익 (분기별)



| (단위: 억원) | | '22년 | | | | | '23년 | | | |
|-----------------|-----------|--------|--------|--------|--------|---------|--------|--------|--------|---------|
| (단위: 역전) | (271, 72) | | 2Q | 3Q | 4Q | 합 계 | 1Q | 2Q | ЗQ | 합 계 |
| | 매 출 액 | 55,626 | 63,876 | 66,218 | 81,414 | 267,134 | 79,799 | 87,253 | 73,231 | 240,283 |
| 한국 ¹ | 영업이익 | 2,399 | 2,541 | 3,231 | 4,557 | 12,727 | 1,860 | 3,631 | 3,611 | 9,102 |
| | 이익률 | 4.3% | 4.0% | 4.9% | 5.6% | 4.8% | 2.3% | 4.2% | 4.9% | 3.8% |
| | 매 출 액 | 27,777 | 28,954 | 33,346 | 32,689 | 122,767 | 32,387 | 33,385 | 34,294 | 100,065 |
| 미주 | 영업이익 | 303 | 354 | 1,263 | 804 | 2,723 | 962 | 1,290 | 1,324 | 3,577 |
| | 이익률 | 1.1% | 1.2% | 3.8% | 2.5% | 2.2% | 3.0% | 3.9% | 3.9% | 3.6% |
| | 매 출 액 | 16,280 | 18,036 | 16,281 | 18,521 | 69,118 | 20,693 | 21,459 | 18,070 | 60,223 |
| 유럽 | 영업이익 | 665 | 673 | 520 | 749 | 2,607 | 715 | 1,034 | 987 | 2,737 |
| | 이익률 | 4.1% | 3.7% | 3.2% | 4.0% | 3.8% | 3.5% | 4.8% | 5.5% | 4.5% |
| | 매 출 액 | 5,944 | 4,112 | 7,746 | 7,902 | 25,705 | 5,123 | 6,031 | 6,905 | 18,059 |
| 중국 | 영업이익 | -110 | -247 | -1 | -46 | -404 | -64 | -76 | 0.4 | -140 |
| | 이익률 | -1.8% | -6.0% | 0.0% | -0.6% | -1.6% | -1.2% | -1.3% | 0.0% | -0.8% |
| | 매 출 액 | 7,455 | 8,102 | 9,364 | 9,419 | 34,339 | 8,667 | 8,721 | 9,803 | 27,191 |
| 기타 | 영업이익 | 611 | 713 | 747 | 541 | 2,612 | 707 | 759 | 979 | 2,445 |
| | 이익률 | 8.2% | 8.8% | 8.0% | 5.7% | 7.6% | 8.2% | 8.7% | 10.0% | 9.0% |

MOBIS TRANKOU

Copyright © 2023 by MOBIS

No part of this publication may be reproduced, stored in a retrieval system, or transmitted in any form or by any means — electronic, mechanical, photocopying, recording, or otherwise — without the permission of MOBIS

This document provides an outline of a presentation and is incomplete without the accompanying oral commentary and discussion.